こんにちは ハローワーク

平成26年2月28日発行

3 月号



築館公共職業安定所　　ＴＥＬ 0228－22－2531
栗原市築館薬師２丁目２－１　ＦＡＸ 0228－22－6892

ハローワークからのお知らせ

■民間企業の障害者雇用率は、1.52%に！！
■高卒内定率は、93.1%（管内は90.3%）
■宮城県最低賃金のお知らせ

労働市場の動き（１月内容）

ハローワーク築館管内の求人・求職の動向

■１月の有効求人倍率は、1.14倍

有効求職者数は、1,108人、有効求人数は、1,264人

・新規求人数は、前月に比べ17.4%増加し、対前年同月比でも53.1%増加しました。
・産業別では対前年比で、繊維工業・衣服業28.6%、窯業・土石製品50.0で減少し、他の産業は増加しました。
・新規求職者数は、前月に比べ56.4%増加し、対前年同月比でも3.0%増加しました。
・有効求人倍率は、1.14倍で前月に比べ0.04ポイント減少し、対前年同月比では0.29ポイント増加しました。

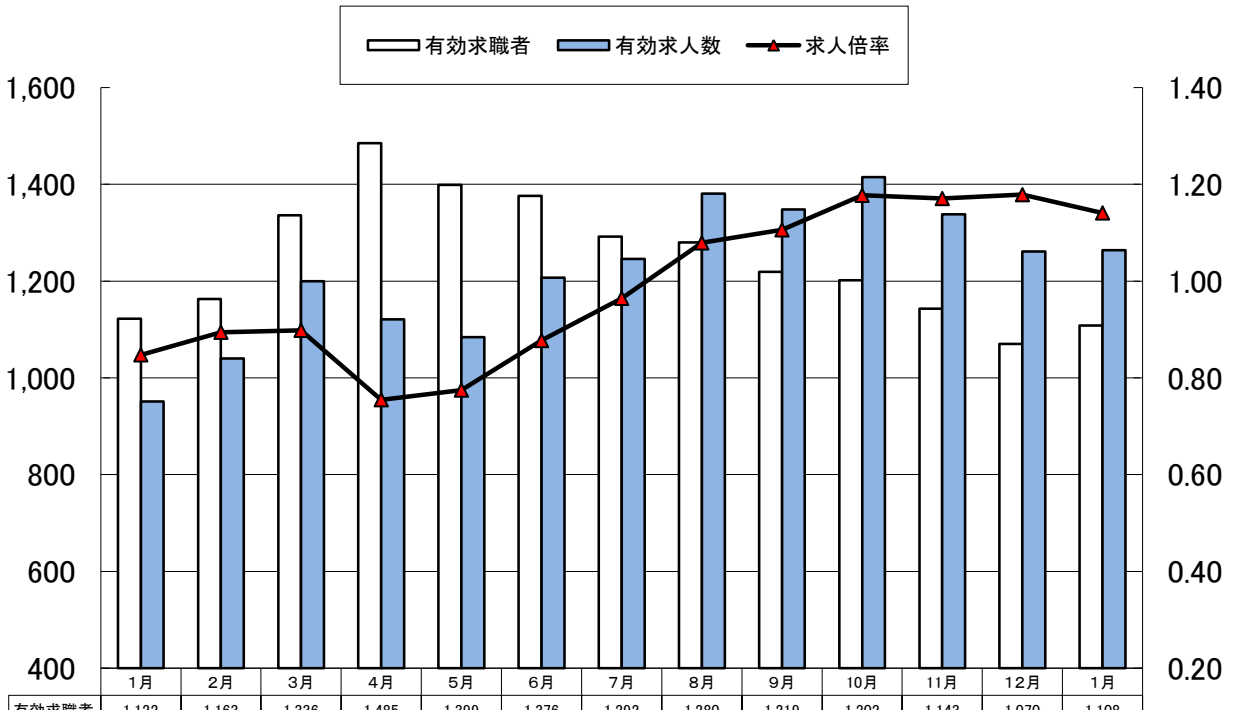

	1月	2月	3月	4月	5月	6月	7月	8月	9月	10月	11月	12月	1月
有効求職者	1,122	1,163	1,336	1,485	1,399	1,376	1,292	1,280	1,219	1,202	1,143	1,070	1,108
有効求人数	951	1,040	1,200	1,121	1,084	1,207	1,246	1,381	1,348	1,415	1,338	1,261	1,264
求人倍率	0.85	0.89	0.90	0.75	0.77	0.88	0.96	1.08	1.11	1.18	1.17	1.18	1.14

民間企業の障害者雇用率は、1.52%に！！

「障害者の雇用の促進等に関する法律」により、常時雇用労働者50人以上の事業主等から、毎年6月1日における障害者の雇用状況について報告を求めています。

平成25年4月1日に法定雇用率が2.0%に改定されてからの民間企業の障害者雇用率は、下記のとおりです。

雇用率未達成企業の障害者雇用の促進をお願いいたします。

民間企業における障害者の雇用状況（平成25年6月1日現在）

区分	① 企業数 （社）	③障害者の数						④ 実雇用率 E÷②×100	⑤ 法定雇用率達成企業の割合
		② 法定雇用障害者数の算定基礎となる労働者数 （人）	A 重度身体障害者及び重度知的障害者 （人）	B 重度身体障害者及び重度知的障害者である短時間労働者 （人）	C 重度以外の身体障害者・知的障害者・精神障害者 （人）	D 重度以外の身体障害者・知的障害者・精神障害者である短時間労働者 （人）	E 計 A×2＋B＋C＋D×0.5 （人）		
築館	45	6,409.5	20	0	56	3	97.5	1.52%	46.7%
宮城県	1,339	261,439.5	1,027	94	2,164	299	44,615	1.71%	43.0%
全国	85,314	23,213,401.0	99,560	11,197	184,179	28,903	408,947.5	1.76%	42.7%

宮城県最低賃金のお知らせ

宮城県最低賃金は、平成25年10月31日から次の金額に改定されました。

確認しましょう！**時間額　696円**

詳細については、宮城労働局労働基準部賃金室
０２２－２９９－８８４１　へお問い合わせください。。

平成26年3月
新規高等学校卒業者職業紹介状況
（1月末現在）

内定率は93.1％、
管内希望者は90.3％

■高卒求人受理状況

	専願求人数	併願可能求人数	計	対前年同期
件数	28	97	125	106
求人数	42	221	263	246

■求職者の状況

	計	管内	県内他管内	県外
計	159	72	63	24
男	78	43	24	11
女	81	29	39	13



■就職決定（内定）者の状況

	計	管内	県内他管内	県外
計	148 （93.1%）	65 （90.3%）	60 （95.2%）	23 （95.8%）
男	72 （92.3%）	39 （90.7%）	23 （95.8%）	10 （90.9%）
女	76 （93.8%）	26 （89.7%）	37 （94.9%）	13 （100.0%）

（　　）内は内定率

雇用の動き（1月内容）

一般職業紹介状況

（パートタイムを含む）

項　目		当　月	前月比（%）	前年同月比（%）
求職関係	新規求職者数	341	56.4	3.0
	うち45歳以上	161	64.3	22.0
	有効求職者数	1,108	3.6	▲ 1.2
	うち45歳以上	568	6.4	9.4
求人関係	新規求人数	513	17.4	53.1
	うち常用	463	17.8	50.8
	有効求人数	1,264	0.2	32.9
	うち常用	1,170	4.1	38.1
紹介関係	紹介件数	399	25.1	▲ 1.0
	うち常用	358	46.1	0.0
就職関係	就職件数	133	▲ 0.7	1.5
	うち常用	117	17.0	27.2

（パートタイムを含む）

雇用保険適用状況

項　目		当　月	前月比（%）	前年同月比（%）
被保険者関係	資格取得者数	171	▲ 39.1	▲ 9.0
	資格喪失者数	241	14.8	5.7
	月末現在被保険者数	16,294	▲ 0.4	1.2

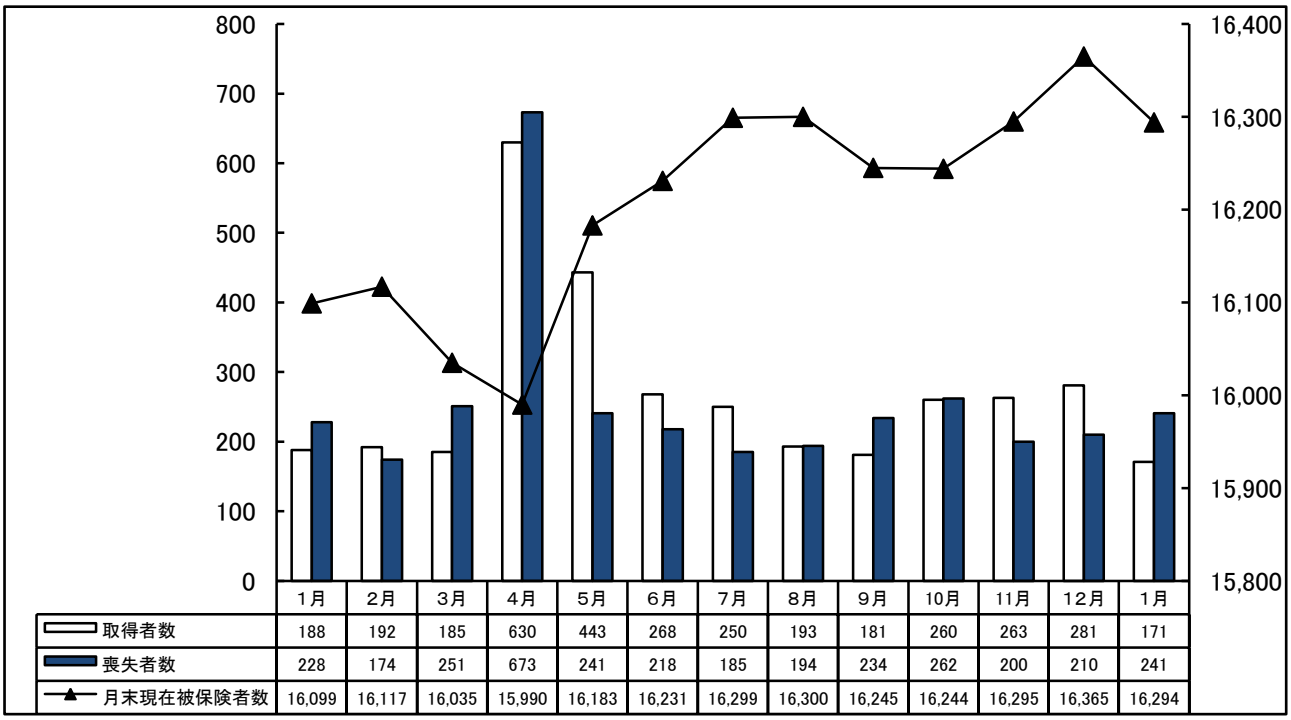

	1月	2月	3月	4月	5月	6月	7月	8月	9月	10月	11月	12月	1月
取得者数	188	192	185	630	443	268	250	193	181	260	263	281	171
喪失者数	228	174	251	673	241	218	185	194	234	262	200	210	241
月末現在被保険者数	16,099	16,117	16,035	15,990	16,183	16,231	16,299	16,300	16,245	16,244	16,295	16,365	16,294